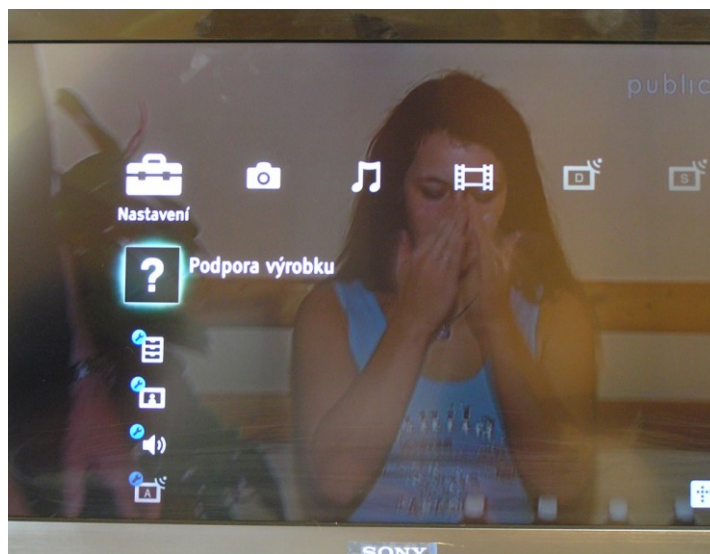


Televizor Sony

1. Na dálkovém ovladači zmáčkněte tlačítko **Home**.
2. Na dálkovém ovladači šipkami doprava a doleva přepněte na **Nastavení**.



3. Na dálkovém ovladači šipkami nahoru a dolů navolíte **Digitální nastavení**.



Potvrďte stisknutím tlačítka **OK**.

4. Na dálkovém ovladači šipkami nahoru a dolů navolíte **Satelitní automatické ladění**.



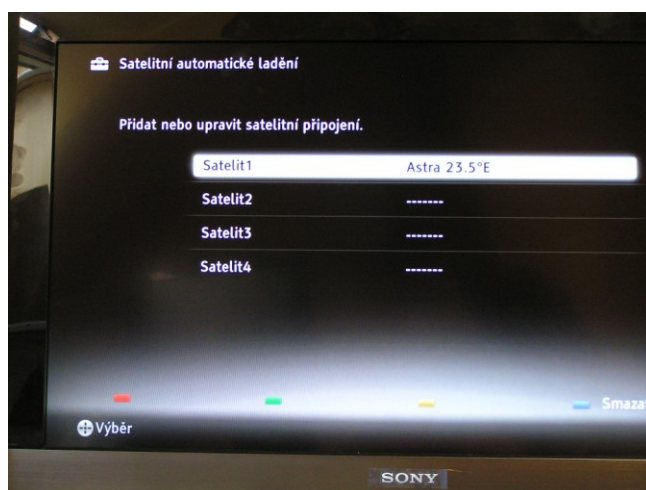
Potvrďte stisknutím tlačítka **OK**

5. Satelitní televizor se Vás zeptá zda chcete aktivovat automatické ladění šipkami doprava a doleva navolíte **ANO**.



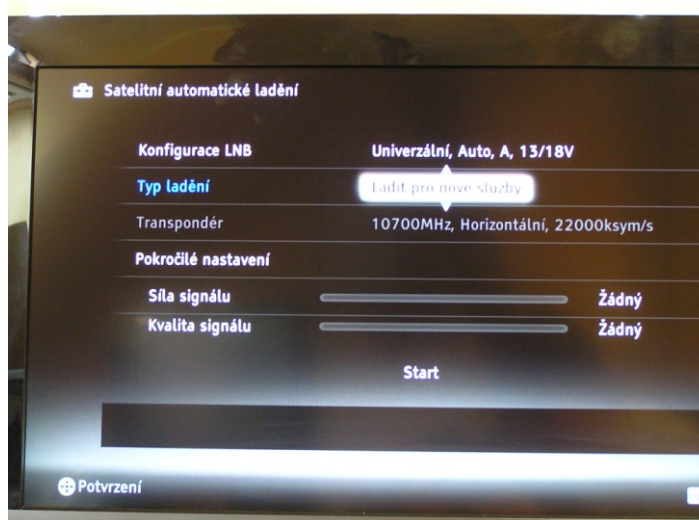
Potvrďte stisknutím tlačítka **OK**

6. Na dálkovém ovladači šipkami nahoru a dolů navolíte **Požadovaný satelit (Astra 23,5E)**.



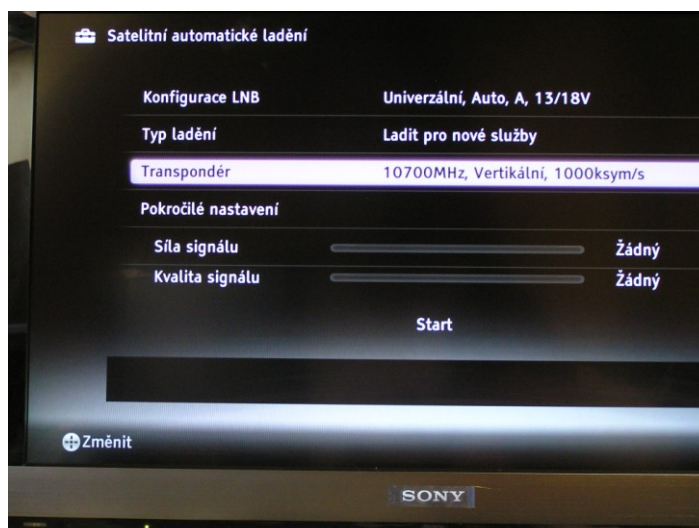
Potvrďte stisknutím tlačítka **OK**

7. Na dálkovém ovladači šipkami nahoru a dolů navolíte **Typ ladění (Ladit pro nové služby)** a potvrdíte **OK**.



Šipkami nahoru a dolů navolíte **Ladit pro nové služby** a potvrdíte **OK**

8. Na dálkovém ovladači šipkami nahoru a dolů se posunete na volbu **Transpondér**.

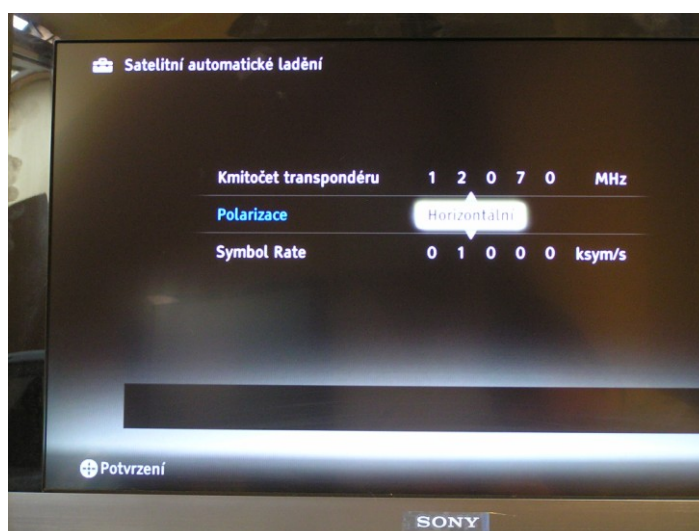


Potvrďte stisknutím tlačítka **OK**

9. Zobrazí se kmitočet transpondéru a potvrďte stisknutím tlačítka **OK** – a navolíte požadované hodnoty čísly na dálkovém ovladači (**viz Technické parametry příjmu**), potvrďte stisknutím tlačítka **OK** jakmile parametry zadáte.

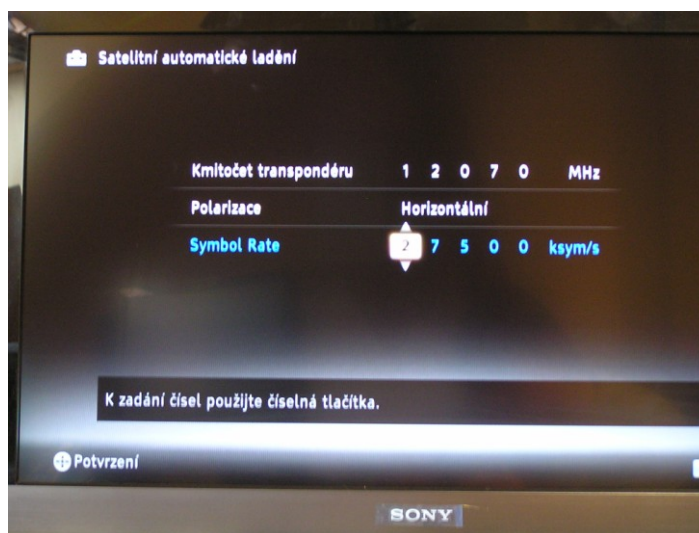


10. Šipkou dolů na dálkovém ovladači přepněte na políčko **Polarizace** a potvrďte stisknutím tlačítka **OK**.



Šipkami nahoru a dolů navolte požadovanou hodnotu a potvrďte stisknutím tlačítka **OK**.

11. Šipkou dolů na dálkovém ovladači přepněte na políčko **Symbol Rate** a potvrďte stisknutím tlačítka **OK** a navolíte požadované hodnoty čísla na dálkovém ovladači .



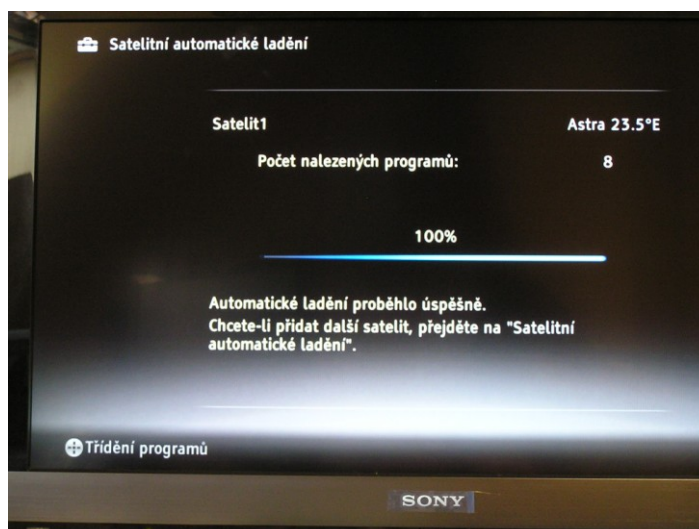
Potvrďte stisknutím tlačítka **OK**

12. Na dálkovém ovladači zmáčkněte tlačítko **Return** – se vrátíte zpět a šipkami nahoru a dolů navolíte **Start**



Potvrďte stisknutím tlačítka **OK** – televizor začne programy vyhledávat pod danými parametry, které byly navolené

13. Jakmile satelitní televizor dohledá programy zobrazí se 100%



Tlačítkem **Return** 2x opustíte menu. Nové programy se uloží na konec seznamu TV předvoleb.



14. Aktuální parametry příjmu naleznete na : <http://www.skylink.cz/web/structure/16.html>

Tlačítko OK

